2015年12月期　第2四半期決算説明会

＜補足資料＞

GMO INTERNET

STOCK CODE 9449

2015年7月30日

主要グループ会社一覧

グループ114社（連結86社・非連結22社・持分法適用2社・持分法非適用4社）　※6月末現在

GMOペイメントゲートウェイ(株)西日本営業所
GMOソリューションパートナー（株）大阪営業所
GMOデジロック（株）

GMOデジタルラボ（株）
（株）シーエムティ

GMO GlobalsignChina（中国）
GMO CLICK HONG KONG LIMITED
GMO GameCenter Korea Inc.

GMO CLOUD AMERICA, INC.（米国）
GMO GlobalSign,Inc.（米国）
GMO Game Center USA,Inc

GMO-Z.com Trade UK LIMITED(英国)
GMO Globalsign Ltd（英国）.
GMO Globalsign NV（ベルギー認証局）
GMO Globalsign Oy（フィンランド）

GMOビジネスサポート(株)
GMOペパボ(株)福岡支社

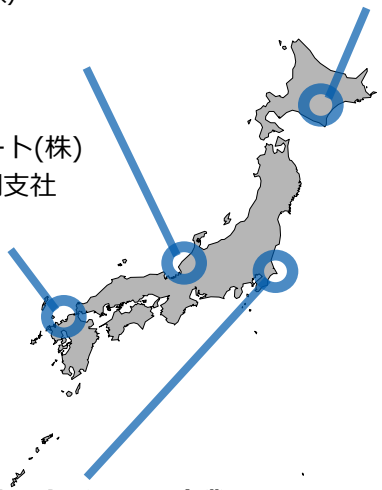

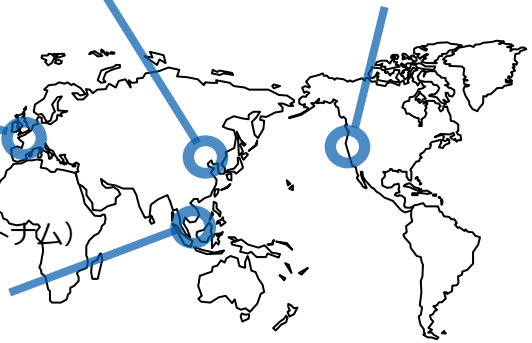

GMO ACE Company Limited.(ミャンマー)
GMO RunSystem JSC（ベトナム）
GMO VIETNAM LAB CENTER CO.,LTD.（ベトナム）
GMO GlobalSign Inc.（フィリピン）
GMO Internet　Pte Ltd.（シンガポール）
GMO CLOUD Pte Ltd.（シンガポール）
GMO GlobalSign Pte Ltd.（シンガポール）
GMO PAYMENT GATEWAY Pte Ltd.　（シンガポール）

インターネットインフラ事業
★GMOインターネット(株) 9449
★GMOペイメントゲートウェイ(株) 3769
★GMOクラウド (株) 3788
★GMOペパボ（株）　3633
GMOグローバルサイン(株)
GMOスピード翻訳（株）
GMOメイクショップ（株）
GMOコマース（株）
GMOイプシロン(株)
GMOペイメントサービス（株）
GMOドメインレジストリ（株）
GMOシステムコンサルティング(株)
GMOクリエイターズネットワーク（株）
他

インターネット広告・メディア事業
★GMOアドパートナーズ（株）　4784
GMO NIKKO（株）
GMOモバイル（株）
JWord(株)
★GMOリサーチ(株) 3695
GMOメディア(株)
GMOソリューションパートナー（株）
★GMO TECH（株）　6026
（株）ブクログ
GMOイノベーターズ（株）
GMOくまポン（株）
他

インターネット証券事業
★GMOクリックホールディングス（株）　7177
GMOクリック証券（株）
（株）ＦＸプライムｂｙGMO

インキュベーション事業
GMO VenturePartners（株）

モバイルエンターテイメント事業
GMOゲームセンター（株）
GMOゲームポット（株）
（株）　REGXE
他

★:上場会社（計8社）

グループトピックス(1)

4/28	GMO PAYMENT GATEWAY	EC事業者向けの返金・送金サービス「GMO-PG送金サービス」を本格展開
4/30	GMO PAYMENT GATEWAY	タイの大手決済代行会社2C2Pとの提携を強化
5/15	GMO MEDIA	累計200万ダウンロード突破のファッションコーディネートアプリ「CoordiSnap(コーデスナップ)」、ブランド公式コーデからECサイトへ送客する機能を提供開始
5/18	GMO INTERNET	必要な機能をシンプルに、わかりやすく。クラウドプラットフォーム「ConoHa byGMO」を提供開始
5/19	GMO CLOUD	エネルギーマネジメント事業 第2弾　メガソーラー発電施設向け見える化サービス「エナジーモニター」を提供開始
5/20	GMO INTERNET	累積登録ドメイン数1,000万件突破の特別記念キャンペーン 第2弾『お名前.com×ラブライブ！ みんなにもれなくプレゼントキャンペーン』実施
5/25	GMOペパボ	ハンドメイドマーケット「tetote」を展開するOCアイランドをグループ化

グループトピックス(2)

5/26	GMOペパボ	国内最大級のハンドメイドマーケット「minne」スマートフォンアプリが200万ダウンロード突破
6/4	GMO PAYMENT GATEWAY	「PGマルチペイメントサービス」に「LINE Pay」を追加
6/9	GMO PAYMENT GATEWAY	決済事業における三井住友フィナンシャルグループ・三井住友銀行・GMOインターネット・GMOペイメントゲートウェイの資本業務提携
6/9	GMOクリック HD ホールディングス	GMO クリックホールディングス株主優待実施のお知らせ
6/18	GMO GAMECENTER	つながるRPG『チェインヒーローズ』事前登録受付開始
6/22	GMO AD PARTNERS	統合アドプラットフォームを展開する株式会社アドクラウドの株式の取得
6/29	GMO INTERNET	株式会社あおぞら銀行とのインターネット銀行共同運営に関する検討開始

上場グループ会社の状況（4-６月期）

（百万円）	GMO CLOUD	GMO PAYMENT GATEWAY	GMO AD PARTNERS	GMOペパボ	GMOクリック HD	GMO RESEARCH	GMO TECH
銘柄コード	東証一部（3788）	東証一部（3769）	JASDAQ スタンダード（4784）	JASDAQ スタンダード（3633）	JASDAQ スタンダード（7177）	マザーズ（3695）	マザーズ（6026）
決算期	平成27年12月期 第2四半期	平成27年9月期 第3四半期	平成27年12月期 第2四半期	平成27年12月期 第2四半期	平成28年3月期 第1四半期	平成27年12月期 第2四半期	平成27年12月期 第2四半期
売上高	2,836	2,264	6,225	1,379	7,838	609	777
営業利益	90	812	42	▲63	3,085	▲7	92
経常利益	125	787	68	▲50	3,094	▲6	92
最終利益	232	517	▲42	▲99	1,821	▲8	56

出所：各社決算短信

事業別売上

(百万円)	2014/2Q	2014/3Q	2014/4Q	2015/1Q	2015/2Q
◆インターネットインフラ事業					
アクセス事業	1,857	2,067	2,094	2,372	2,584
ドメイン事業	1,421	1,351	1,374	1,532	1,516
クラウド・ホスティング事業	3,378	3,418	3,436	3,482	3,436
EC支援事業	1,123	1,232	1,163	1,344	1,442
セキュリティ事業	901	724	1,048	998	1,137
決済事業	1,774	1,833	1,896	2,152	2,174
その他	976	888	978	1,156	1,039
セグメント合計	11,434	11,515	11,991	13,040	13,330
◆インターネット広告・メディア事業					
インターネットメディア事業	3,023	3,045	3,139	3,516	3,300
インターネット広告事業	4,696	4,906	5,739	7,439	5,246
インターネットリサーチ・その他事業	514	515	619	647	529
セグメント合計	8,234	8,467	9,498	11,604	9,076
◆インターネット証券事業					
インターネット証券事業	4,792	5,657	6,986	7,522	7,838
セグメント合計	4,792	5,657	6,986	7,522	7,838
◆モバイルエンターテイメント事業					
モバイルエンターテイメント事業	1,659	1,541	1,485	1,279	1,056
セグメント合計	1,659	1,541	1,485	1,279	1,056
◆インキュベーション事業					
インキュベーション事業	4	1,261	487	99	672
セグメント合計	4	1,261	487	99	672
◆その他事業					
その他事業				0	2
セグメント合計				0	2
セグメント間取引消去	(698)	(989)	(990)	(964)	(989)
連結売上高	25,427	27,455	29,458	32,583	30,988

※2014年第1四半期決算から事業セグメント区分を変更しているため、当該変更を反映した遡及修正後の数値を記載しております。

日本を代表する総合インターネットグループへ GMO

費用構成の推移（連結）

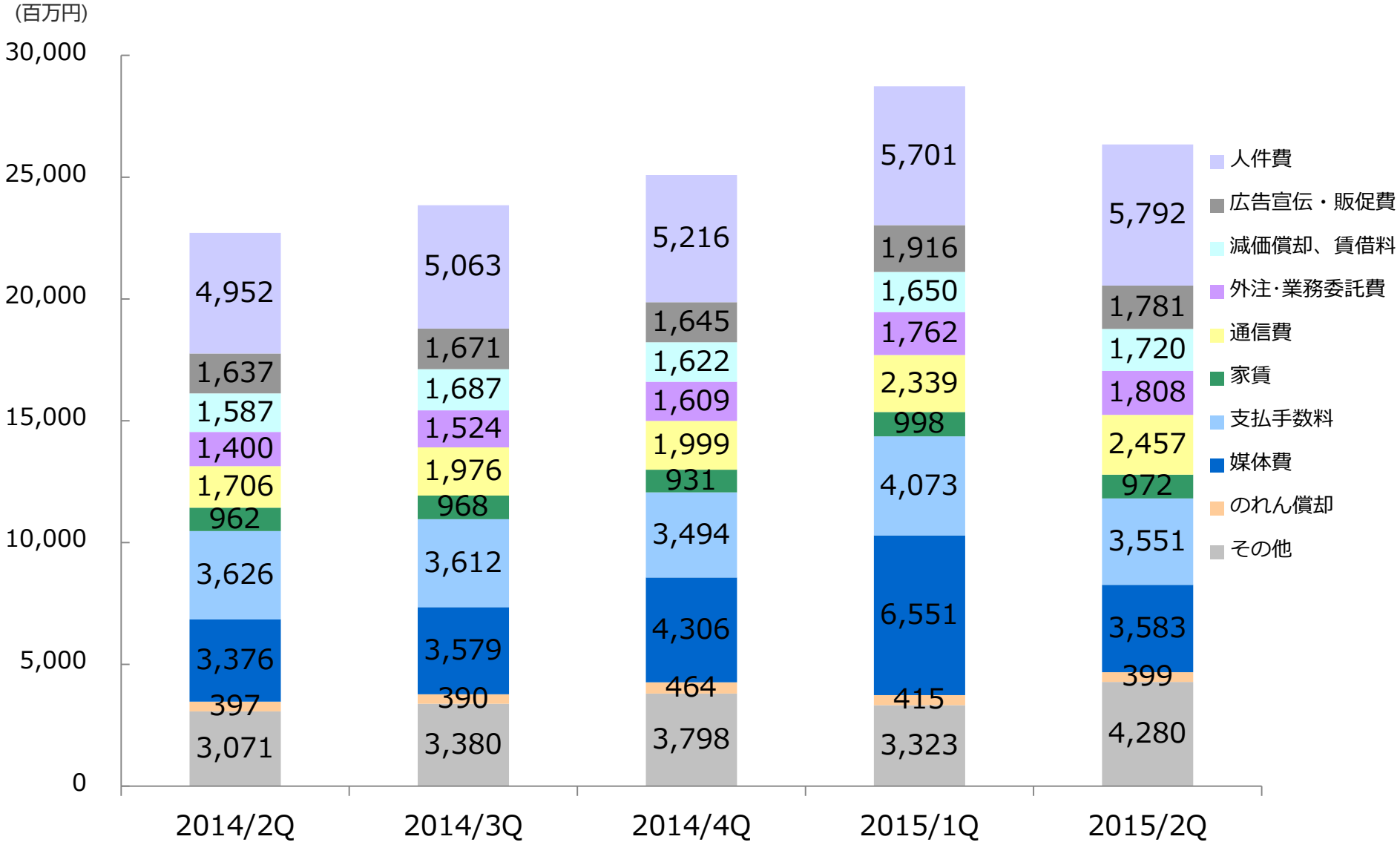

※「減価償却、賃借料」に含まれておりました営業権償却を「のれん償却」に組み替えて表示しております。

ドメイン事業　業績推移

GMO INTERNET

<売上高推移>

＋6.6%

（4-６月前年比）

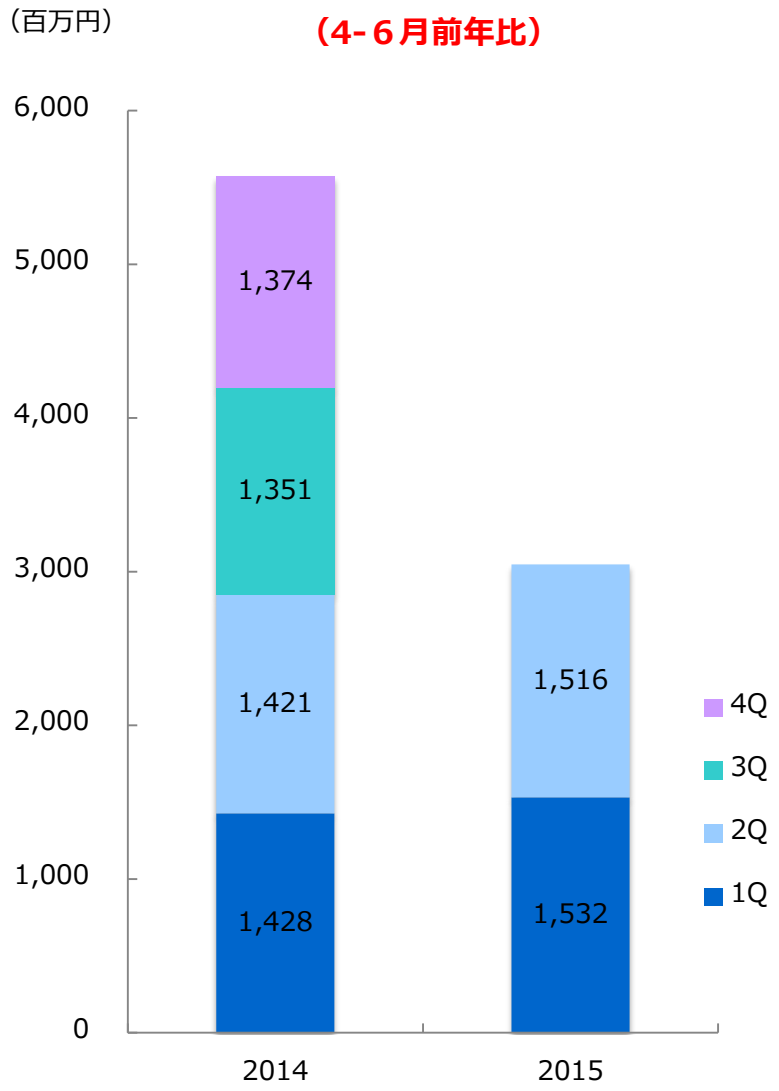

<登録件数比較>

＋15.4%

（4-６月前年比）

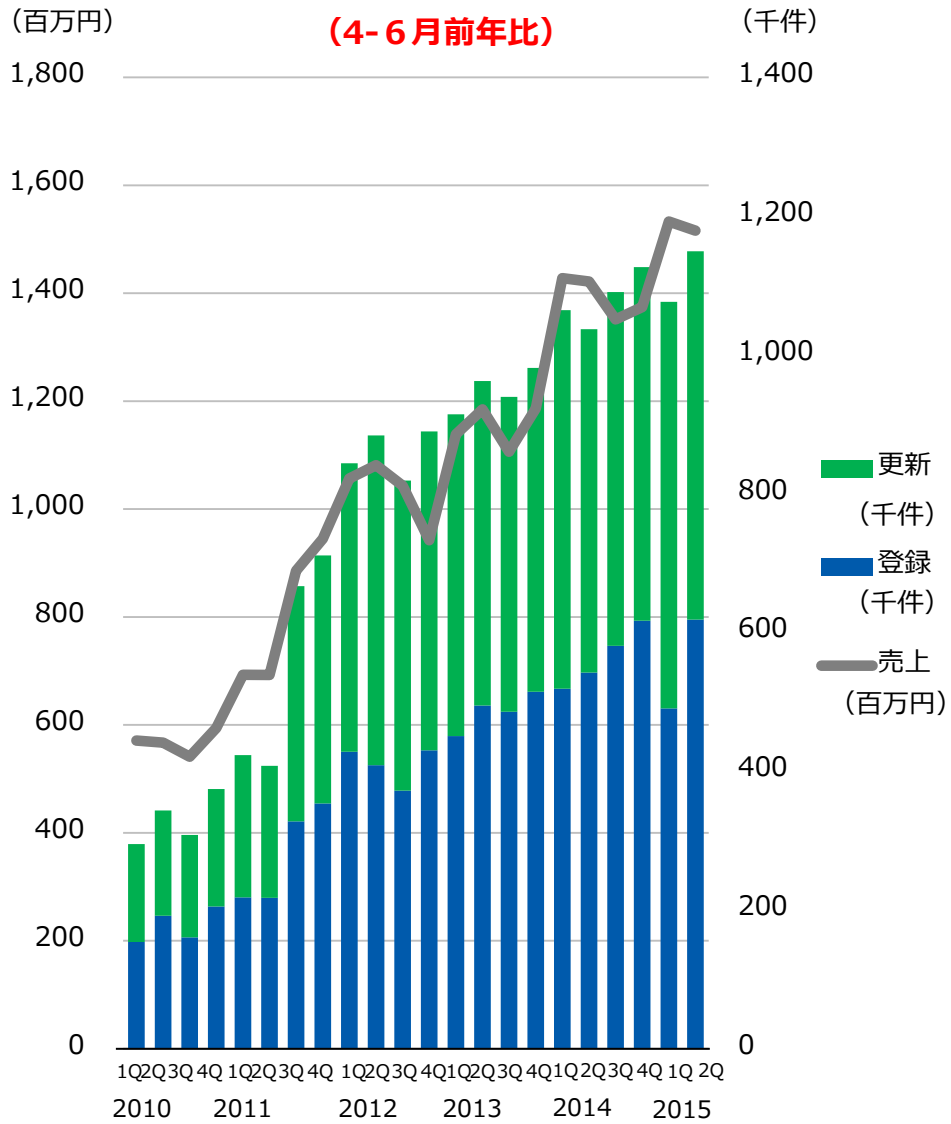

クラウド・ホスティング事業　業績推移

GMO INTERNET

＜売上高推移＞

＋1.7%
（4-6月前年比）

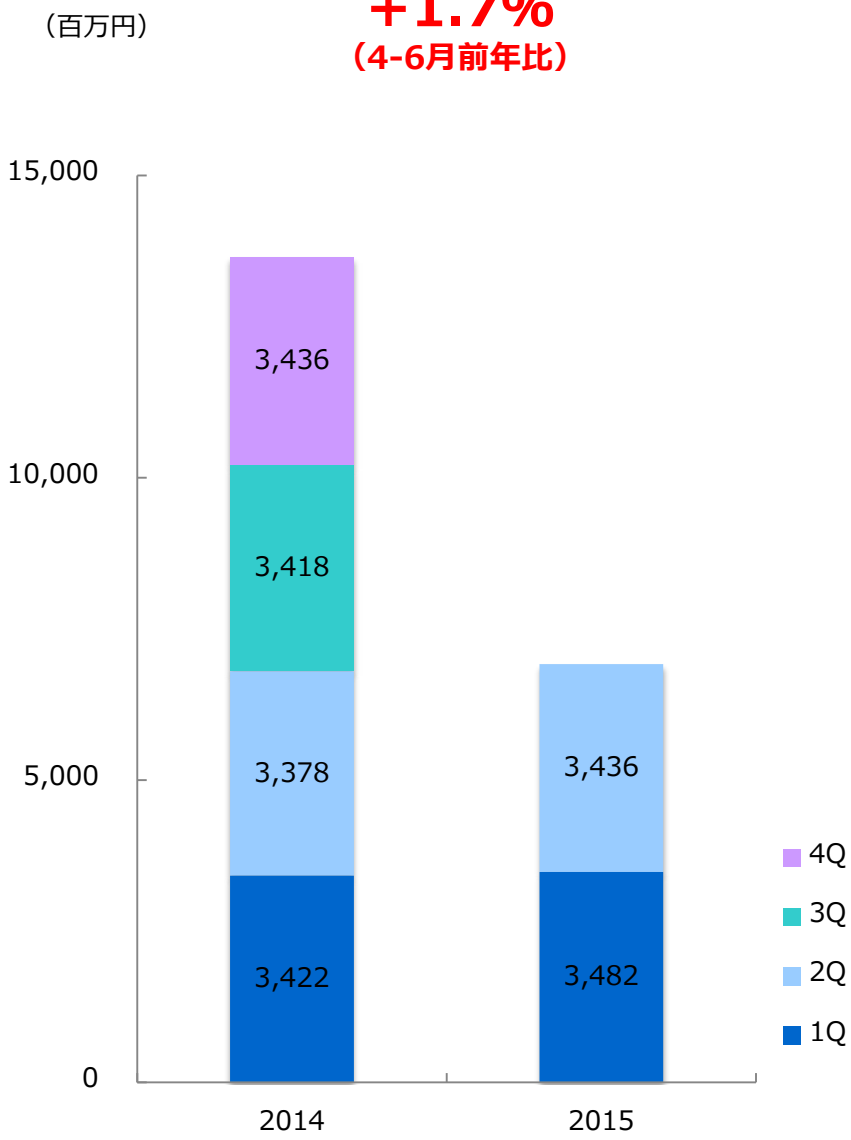

＜契約件数比較＞

＋3.4%
（4-6月前年比）

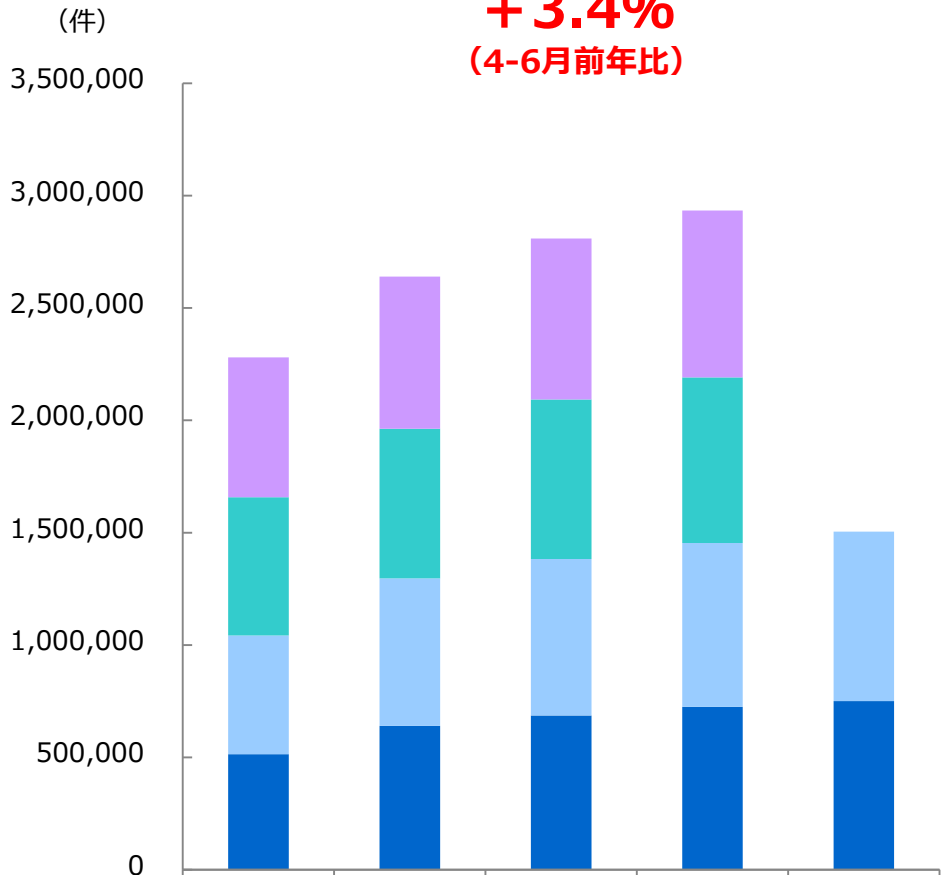

	2011	2012	2013	2014	2015
4Q	622,222	677,008	716,382	742,966	
3Q	615,066	665,839	710,241	737,141	
2Q	528,572	656,457	696,615	729,016	753,731
1Q	514,168	640,583	686,314	724,837	750,927

EC支援事業　業績推移

GMO INTERNET

＜売上高推移＞

＋28.4%

（4-6月前年比）

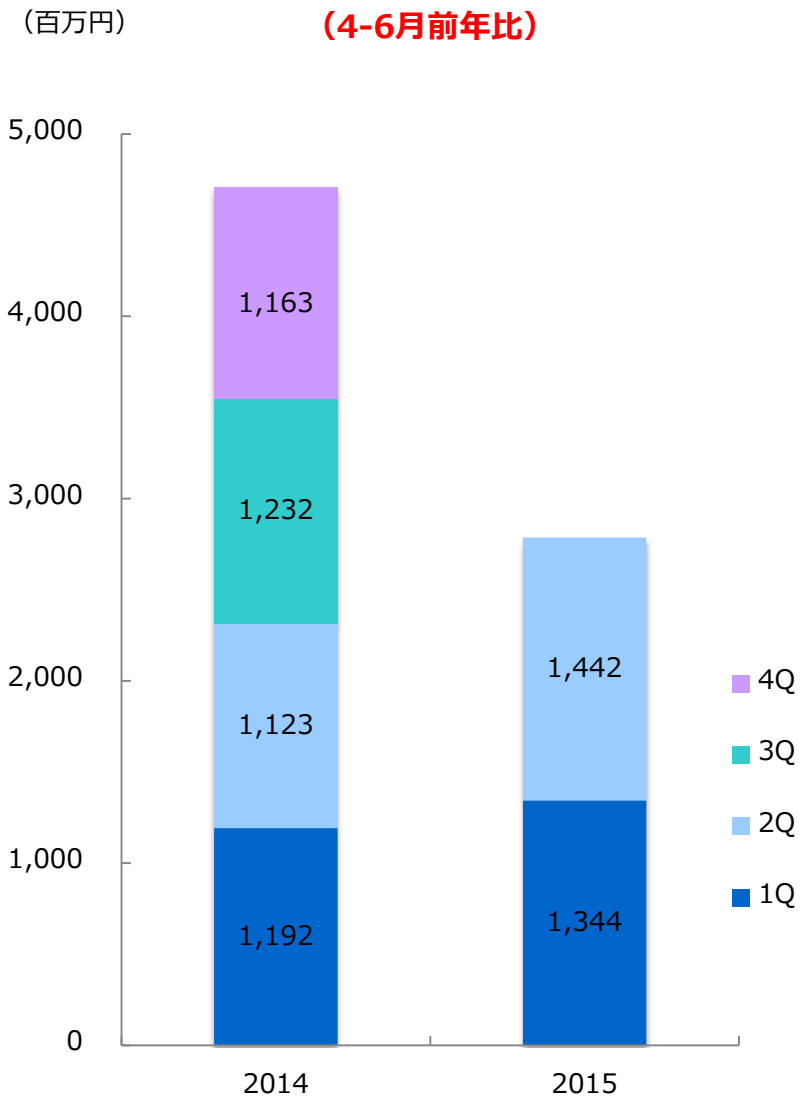

＜契約件数比較＞

＋4.0%

（4-6月前年比）

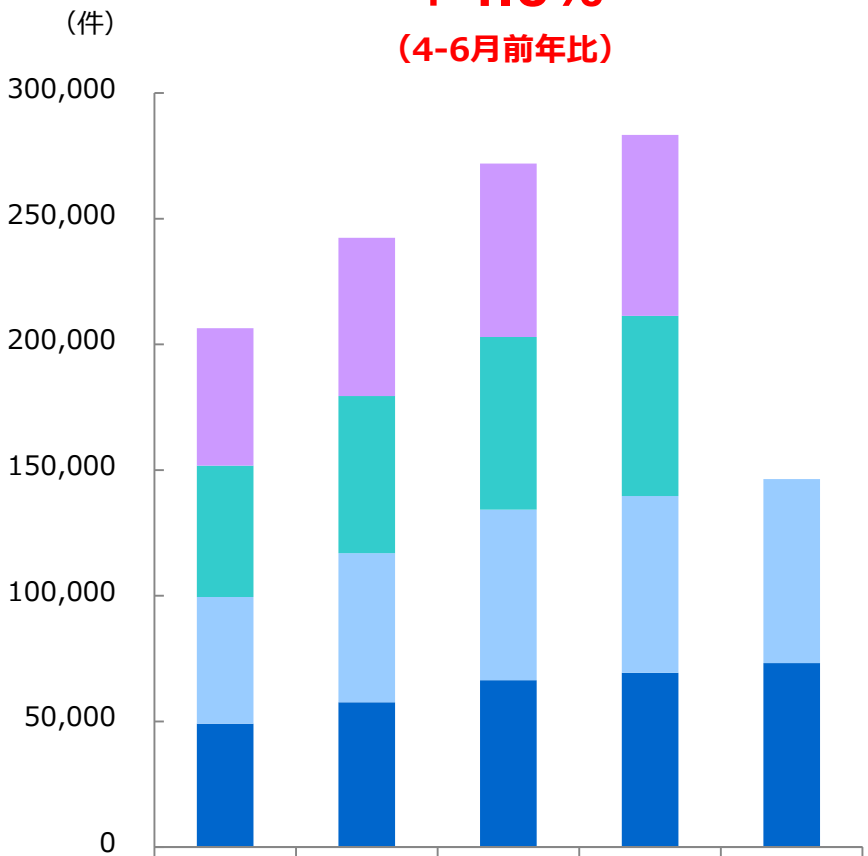

	2011	2012	2013	2014	2015
4Q	54,694	63,008	69,043	71,985	
3Q	52,269	62,499	68,649	71,676	
2Q	50,369	59,330	67,854	70,369	73,206
1Q	49,110	57,602	66,411	69,314	73,216

EC受注金額・受注件数

	カラーミーショップ by GMOペパボ	MakeShop® by GMO	合計
店舗数	5.6万店	1.6万店	7.3万店
受注金額（四半期）	264億円	317億円	582億円
受注件数（四半期）	234万件	199万件	433万件

（2015年６月末時点）

国内主要ハンドメイドオンラインマーケット比較

GMO INTERNET

	minne	tetote	Creema	iichi
作家数	128,000人	33,000人	- （非公開）	16,000人
作品数(累積※)	174万点	81万点	114万点	30万点
運営会社	GMOペパボ (株)	OCアイランド (株)	(株) クリーマ	iichi (株)
出品制限	なし	なし	なし	500点
月額利用料	無料	無料	無料	無料
販売手数料 (税抜)	10%	12%	8%~12%	20%
購入者負担	なし	決済仲介手数料 （1,500円以上は無料。 1,500円未満は79円）	なし	なし
開始時期	2012年1月	2011年6月	2010年6月	2011年7月
スマホアプリ リリース開始	【iOS版】2012年10月 【Android版】2013年11月	×	【iOS版】2014年11月 【Android版】2015年1月	【iOS版】2015年5月

＊2015年6月末時点　GMOペパボ社調べ

セキュリティ事業　業績推移

＜売上高推移＞

＋26.2%

（4-6月前年比）

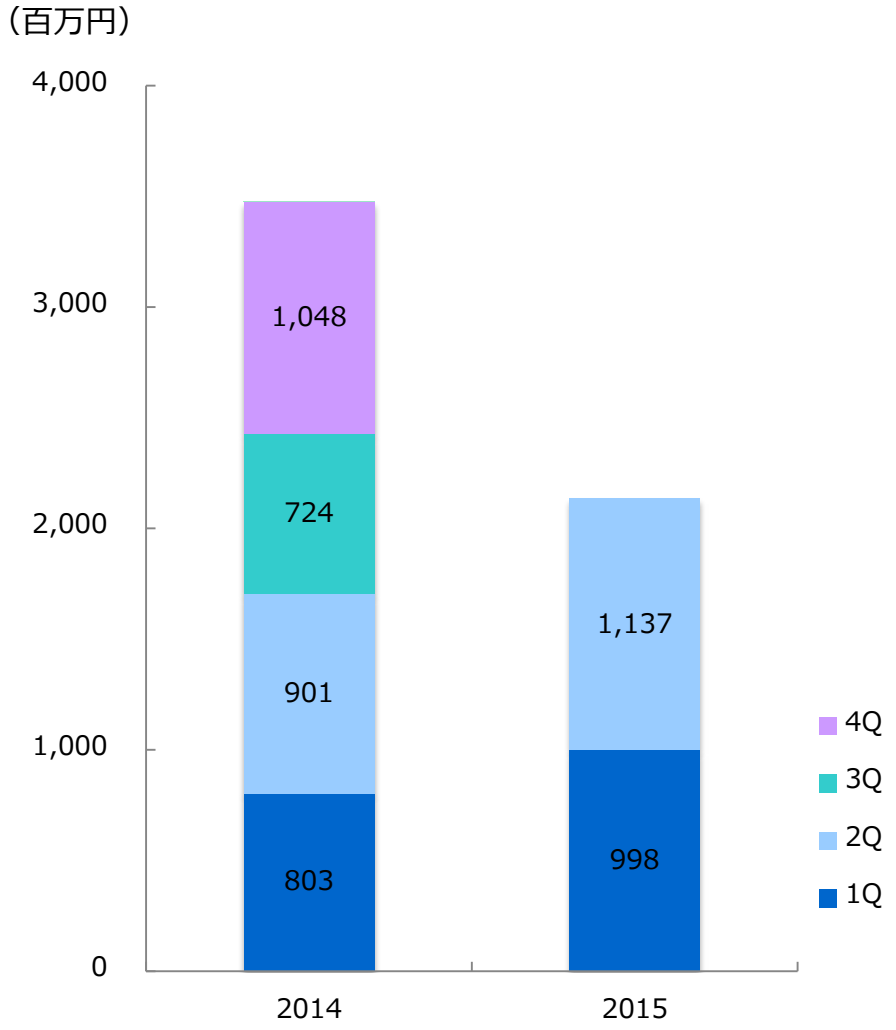

＜証明書発行枚数 ＞

＋80.3%

（4-6月前年比）

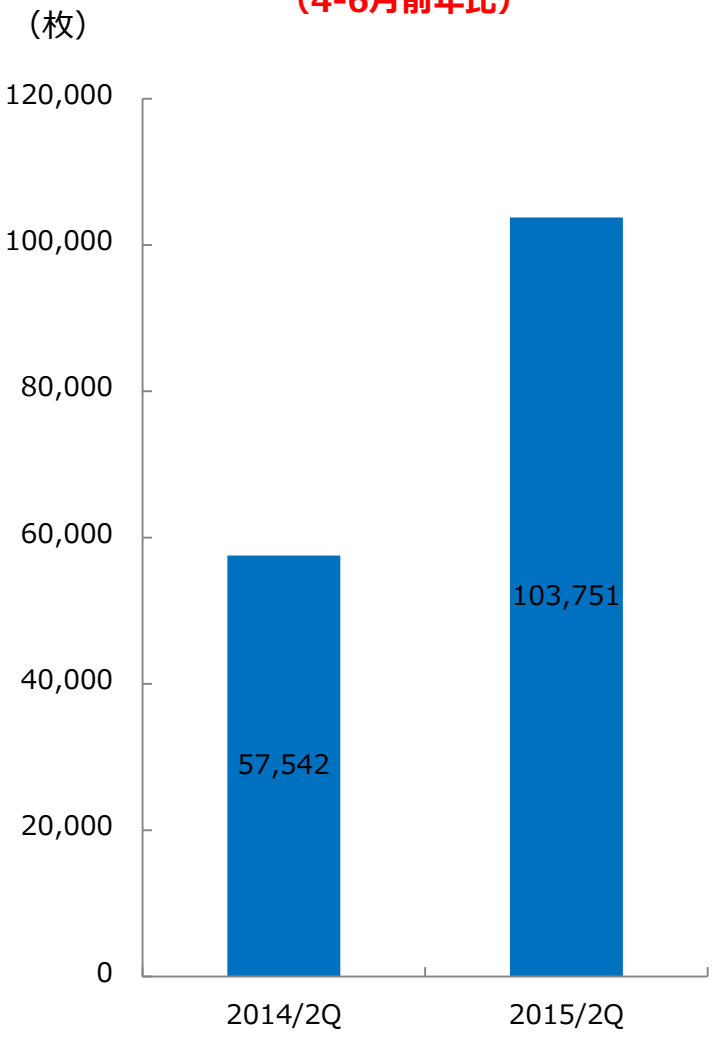

決済事業　業績推移

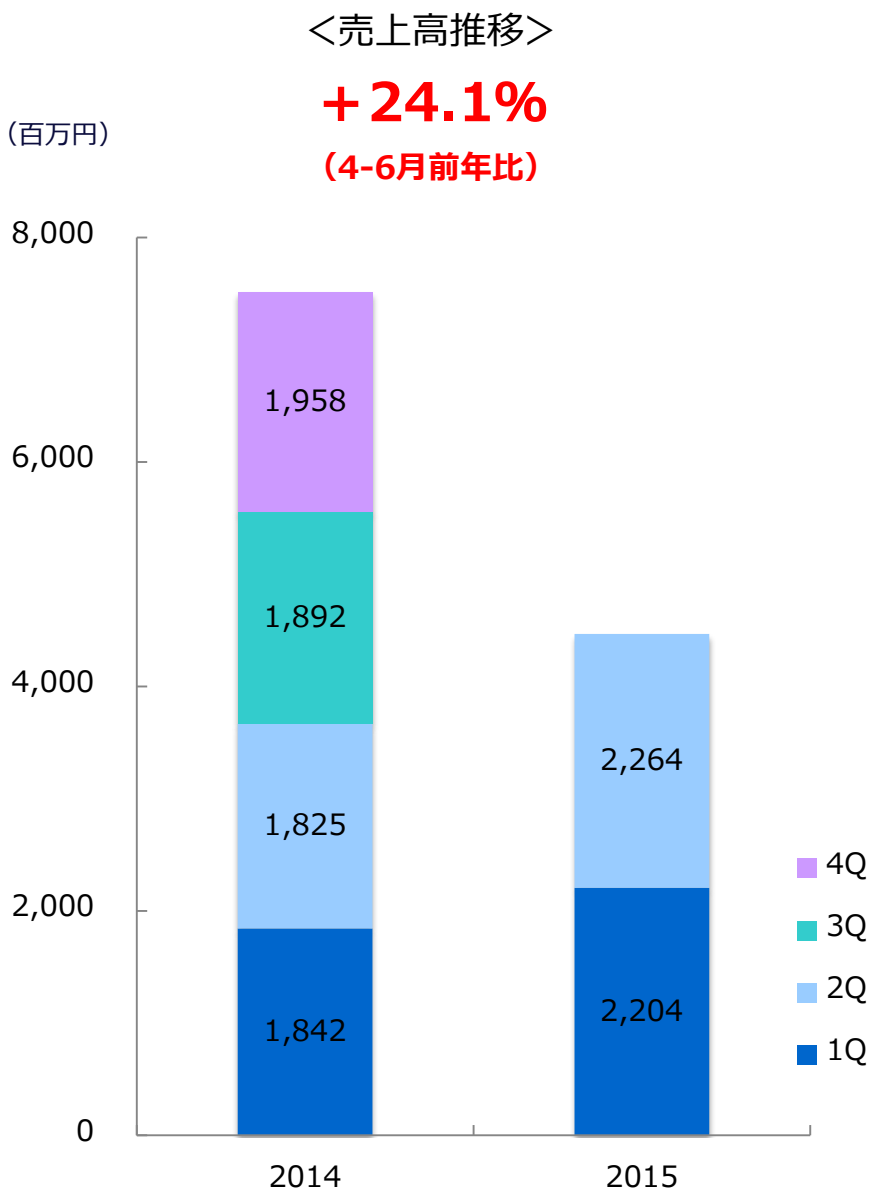

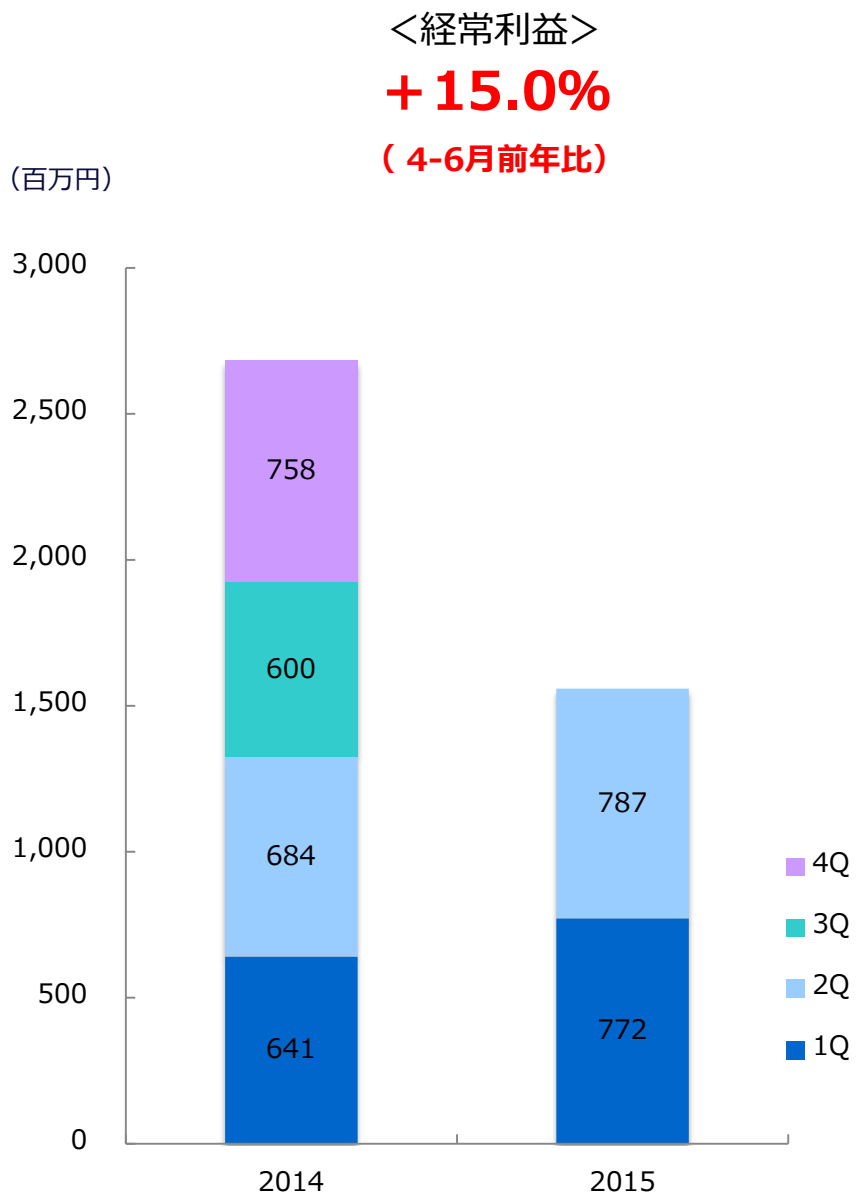

※ＧＭＯペイメントゲートウェイ社の開示資料より弊社四半期に準じて作成

決済事業　主要係数推移

主要KPIは順調に拡大、加盟店売上分の決済処理金額が約35%に

稼動店舗数 57,569店、決済処理金額 約4,400億円、決済処理件数 約2億400万件

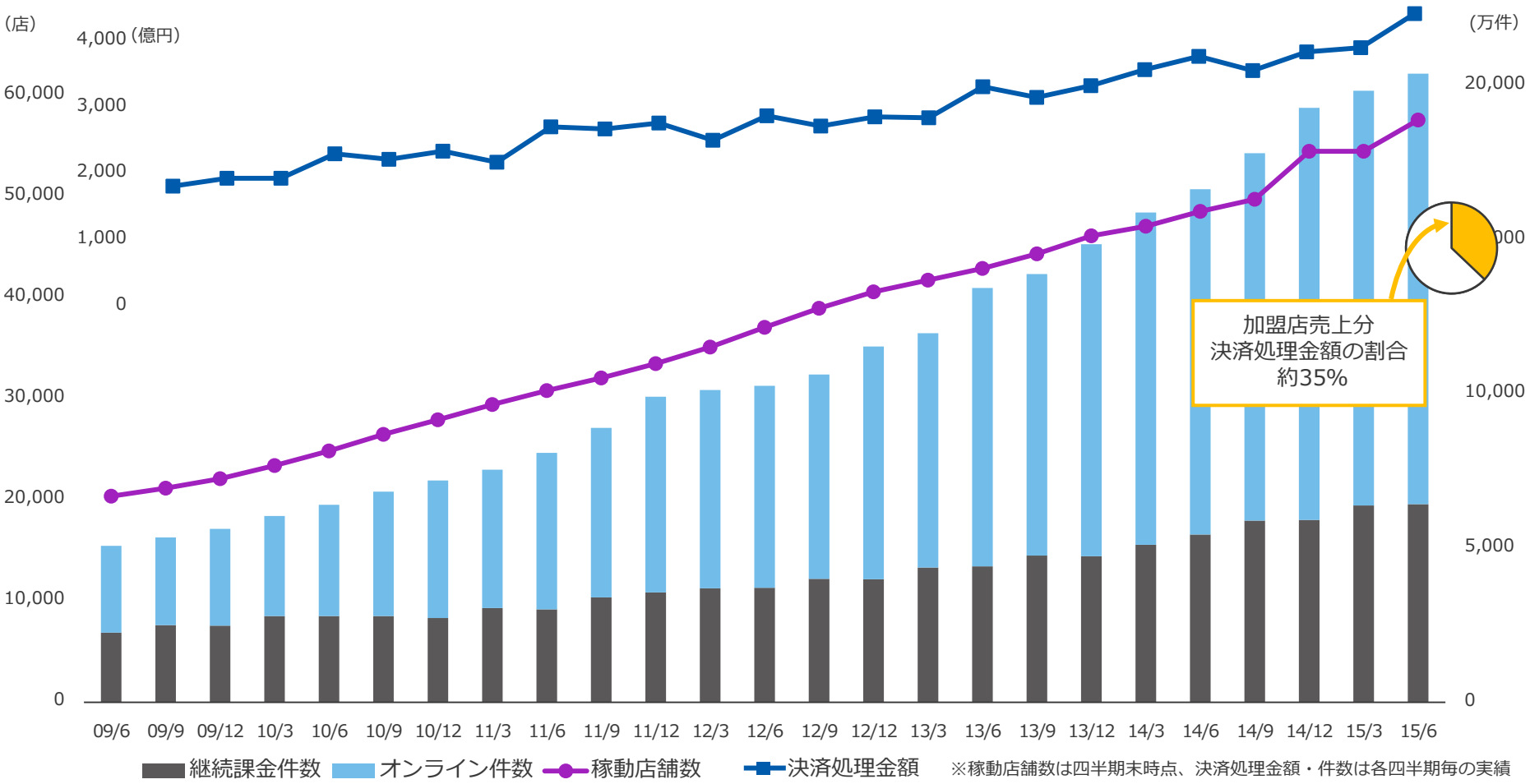

※ＧＭＯペイメントゲートウェイ社の2015年9月期第3四半期より抜粋

FX｜取引高　口座数（GMOクリック証券・FXプライムbyGMO）

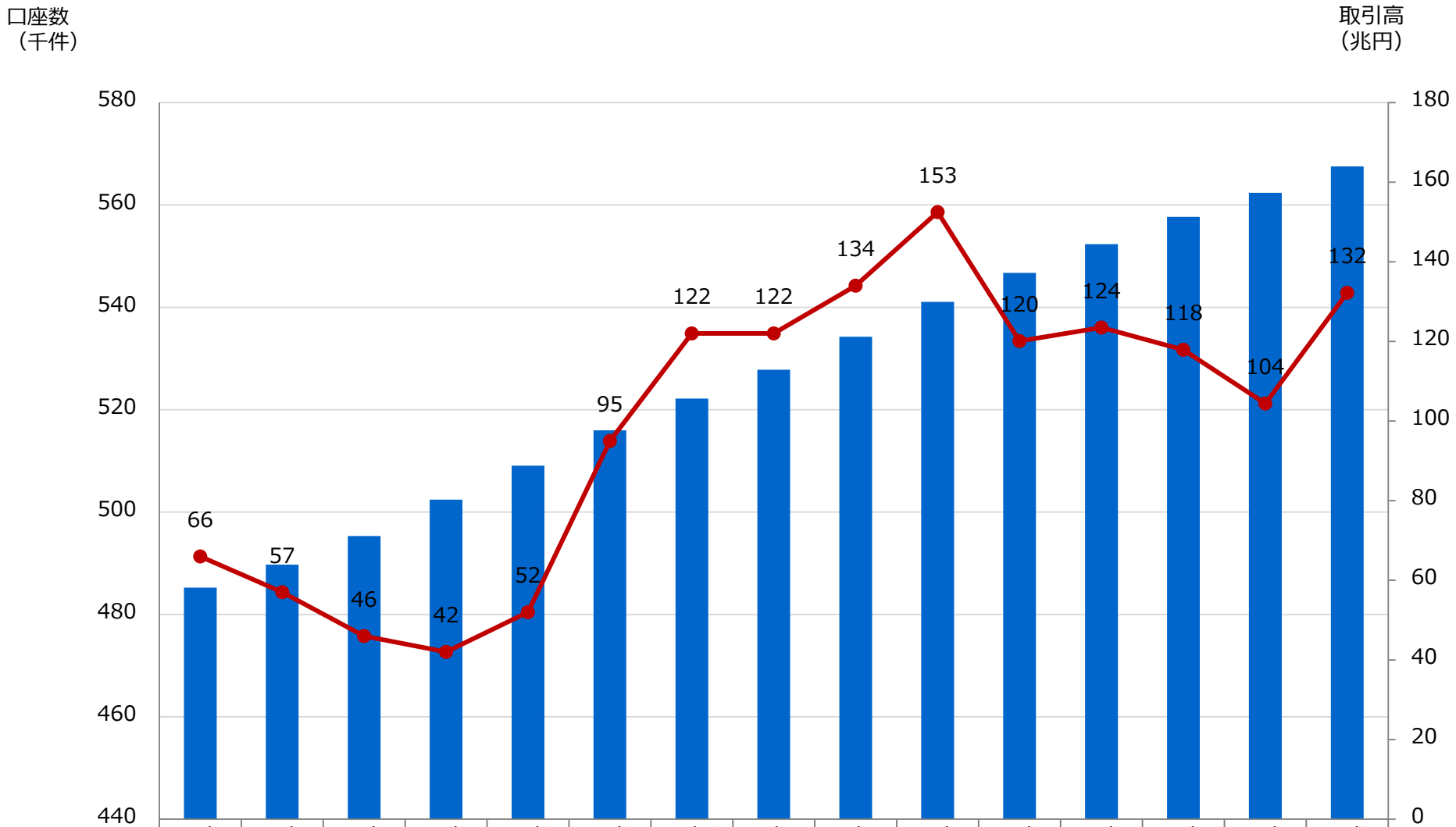

	14/4	14/5	14/6	14/7	14/8	14/9	14/10	14/11	14/12	15/1	15/2	15/3	15/4	15/5	15/6
取引口座数	485	490	495	502	509	516	522	528	534	541	547	552	558	562	568
月間売買代金	66	57	46	42	52	95	122	122	134	153	120	124	118	104	132

※GMOクリックホールディングスの月次開示資料より作成

口座数（クリック・プライム）　取引高（クリック・プライム）

証券｜口座数・取引高（GMOクリック証券）

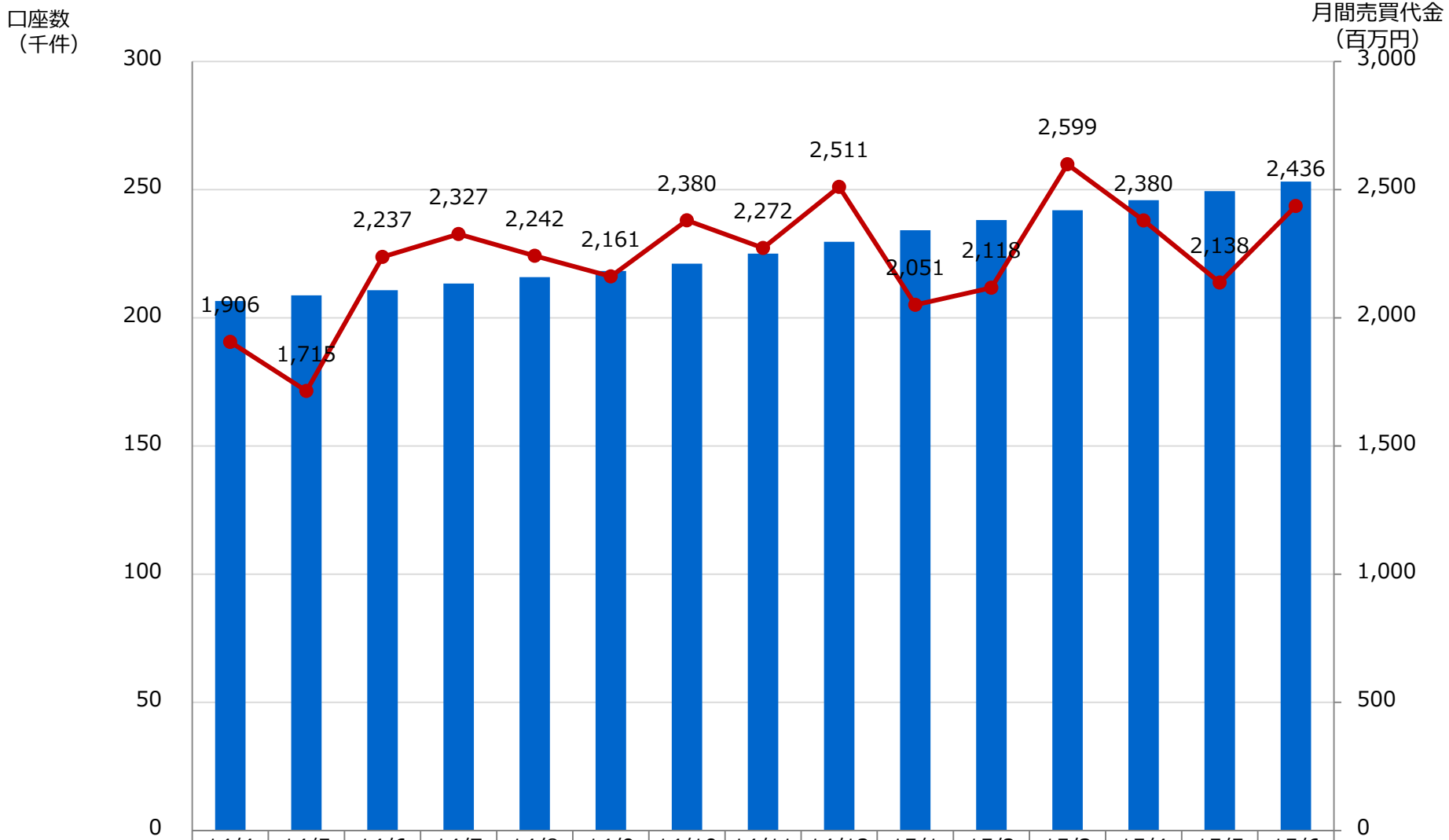

	14/4	14/5	14/6	14/7	14/8	14/9	14/10	14/11	14/12	15/1	15/2	15/3	15/4	15/5	15/6
取引口座数	207	209	211	213	216	218	221	225	230	234	238	242	246	249	253
月間売買代金	1,906	1,715	2,237	2,327	2,242	2,161	2,380	2,272	2,511	2,051	2,118	2,599	2,380	2,138	2,436

※GMOクリックホールディングスの月次開示資料より作成　口座数（クリック）　取引高（クリック）